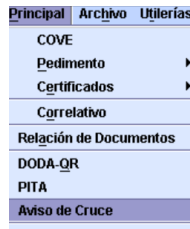


CAPTURA DE AVISO DE CRUCE

1. Ingresar al menú Principal – Aviso de cruce



2. Al agregar, se inicia la captura que es muy similar a la de pita, la diferencia es que aquí no se transmite el código de barras.

A screenshot of a web form titled 'Aviso de Cruce'. At the top, there is a dropdown menu for 'Año' with a 'Selecciona' button. Below it are radio buttons for 'Mes anterior', 'Mes actual', 'Semana actual', and 'Dia actual'. The form has a table with columns: 'Referencia', 'No Folio', 'Aduana', 'Fecha', 'Tipo', 'Modalidad', 'Tag', 'Gafete', 'Fast Id', 'Tipo', and 'Fe'. At the bottom, there are three buttons: 'Agregar', 'Modificar', and 'Eliminar'.

3. Se capturan los datos generales de acuerdo con la modalidad de cruce y la aduana; por ejemplo, si la modalidad de cruce es vehicular deberán de poner el número de TAG; pero si la modalidad de cruce es peatonal entonces el campo de tag no se llena, pero sí se captura el gafete del personal de la agencia aduanal que va a cruzar la mercancía.

El número de TAG, es el que debe llevar el vehículo pegado en el parabrisas para que el lector de la aduana pueda leerlo y realizar la selección automatizada.

A screenshot of a web form titled 'Aviso de Cruce' with a sub-header 'Información General'. The form contains several input fields and labels: 'No. Folio' (0), 'Fecha de Emisión' (28/07/2022), 'Operación' (EXPORTACIÓN), 'Aduana Despacho', 'a) No. Tarjeta FAST', 'b) M. Cruce' (1), 'c) N.Tag', 'd) Gafete', 'e) D. Adicionales', 'Estatus', 'Cliente', 'g) Tipo de Documentos' (PEDIMENTO), and 'f) Patente1' and 'Patente2'.

a) No. Tarjeta FAST: es el Número de credencial que compruebe que el conductor está registrado en el programa FAST, para conductores de la oficina de Aduanas y Protección Fronteriza de los Estados Unidos de América.

b) La modalidad de cruce se visualiza como “M. cruce” dentro del sistema y se deberá indicar si se trata de una operación:

1 Vehicular

2 Peatonal

3 Ferrocarril (En una 2da fase, se encuentra en construcción por parte del SEA-AVC de la ANAM)

4 Virtual

5 Vehicular vacío (En una 2da fase, se encuentra en construcción por parte del SEA-AVC de la ANAM)

c) El campo N. Tag, es el número de dispositivo de identificación de radiofrecuencia (RFID) que la empresa de transporte le colocó al vehículo.

Es importante mencionar que el número de TAG que se transmite deberá concluir con el despacho aduanero, es decir, el número de TAG declarado en el AVC deberá cruzar por el módulo y salir de la aduana para que pueda ser transmitido en otro AVC.

d) Gafete: Se coloca el gafete de la figura aduanal en el caso de operaciones con modalidad peatonal que se realicen en aduanas que cuentan con los carriles automatizados.

e) El campo "D. Adicionales" son observaciones relacionadas con la operación

f) Patente1 y Patente2: se captura únicamente cuando se trata de mercancía en consolidación de carga con diferentes agentes aduanales, se colocan las otras patentes con las que se va a realizar el despacho conjuntamente (RGCE 3.7.27).

g) En el tipo de documento, se elige el tipo de documento a despachar y de acuerdo con lo que se elija la pantalla irá mostrando los campos a capturar.

1 Pedimento

2 Arribo de tránsito

3 AGA 15

4 Otros documentos

5 Cuaderno ATA

4. A continuación, se muestran supuestos de captura a considerar

a) Cuando se elija el tipo de documento "1 Pedimento" o "2 Arribo de tránsito", se puede elegir el cliente si desean filtrar los pedimentos a mostrar en el catálogo.

Los pedimentos se muestran una vez que ya hayan sido pagados e impresos (el proceso es como pita)

Referencia	Pe
15665	2001
15666	2002

Una vez elegido el pedimento, el sistema llena sólo los campos necesarios que ahora se deben de transmitir. por ejemplo: si es remesa o aviso electrónico se llena el campo de remesa y el cove o el folio del aviso electrónico, pero para este caso el usuario debe de seleccionar si es un previo o aviso semanal o mensual.

Tipo: A. Electrónico Patente: 9999 No. Pedimento: 2009876 C.Remesa/Parte II: 1

Tipo Previo: SEMANAL RFC: DPG840301KFA Folio Aviso: 2

b) Para el arribo de tránsito se le pedirá el número de AVC y la aduana con el que se inició el tránsito.

Cliente: [icon]

Tipo de Documentos: RIBO TRANSITO Aduana Inicio: [] Folio Inicio: []

nsaci Tipo Pedimento Patente No. Pedimento Remesa/Parte II Cove/Factura Tipo Previo RFC Folio Aviso

Si cuando entre en vigor el aviso de cruce y el pedimento de inició se moduló mediante DODA o PITA, para cerrar la operación, el arribo de tránsito se realiza en el portal de la ANAM.

c) Si se trata de otro tipo de documentos, el sistema mostrará los campos a capturar e inhabilitará los datos de pedimentos.

Tipo de Documentos: CUADERNO ATA Cuaderno ATA: [] País Emisor: [icon]

Cliente: [icon]

Tipo de Documentos: DOCUMENTOS Folio Inicio: []

Tipo Pedimento Patente No. Pedimento Remesa/Parte II Cove/Factura Tipo Previo RFC Folio Aviso

5. Una vez que se haya guardado los datos generales, se habilitarán los demás bloques a capturar en caso de ser necesario.

Contenedor Ped. Americano Candados Carta Porte

En el bloque de CONTENEDOR podrá declarar el o los números de contenedor o el número económico de la caja.

En el bloque de CANDADOS podrá proporcionar el o los números de candados de los contenedores.

En el bloque de PED.AMERICANO podrá capturar la información del documento que va a ser utilizado para la importación o exportación de la mercancía proveniente o que se dirige a los Estados Unidos de América.

En el bloque de CARTA PORTE podrá declarar la información del CFDI con complemento de carta porte en caso de contar con ella.

ENVIO DE AVISO DE CRUCE

Para realizar el envío nos salimos de la pantalla de captura y en el listado principal, se elige el folio del aviso a enviar, dándole un click con el botón derecho del mouse.

Año Seleccione Mes anterior Mes actual Semana actual Día actual									
No Folio Json	Aduana	Fecha	Tipo Operacion	Modalidad Cruce	Tag	Gafete	Fast Id	Tipo Documento	Fo
3030	01	21/07/2022	Exportación	VEHICULAR	33433ER43434...		fdfd		

Envío Solicitud

El sistema le permitirá elegir la figura que va a firmar y realizará la transmisión

Transmisión de Aviso de Cruce

Firma del Aviso de Cruce

☒ Agente Aduanal
 ☐ Mandatario

Tipo de Solicitud Aviso de Cruce

☒ Alta
 ☐ Baja
 ☐ Consulta

Enviar AVC

Cancelar

Transmisión de Aviso de Cruce

Firma del Aviso de Cruce

☐ Agente Aduanal
 ☒ Mandatario

Mandatario

Tipo de Solicitud Aviso de Cruce

☒ Alta
 ☐ Baja
 ☐ Consulta

Enviar AVC

Cancelar

Si desea eliminar un aviso que ya tenga número de AVC, de la misma manera, da click con el botón derecho del mouse en el folio a dar de baja y se mostrará seleccionada la opción de baja.

Transmisión de Aviso de Cruce

Firma del Aviso de Cruce

☒ Agente Aduanal
 ☐ Mandatario

Tipo de Solicitud Aviso de Cruce

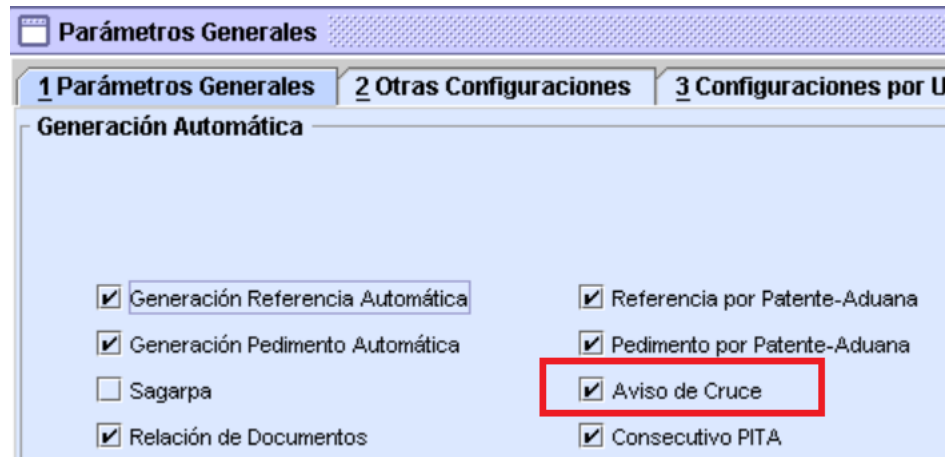
☐ Alta
 ☒ Baja
 ☐ Consulta

Enviar AVC

Cancelar

CONSECUTIVO DEL FOLIO EN AUTOMATICO

Para que el sistema le permita generar el número de folio del aviso automáticamente, puede realizar la configuración en Utilerías – Configurar sistema – Parámetros generales. Elegir “Aviso de cruce”.



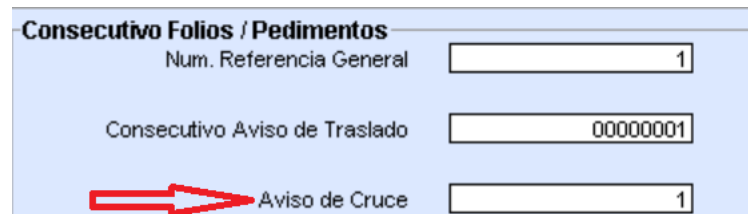
Parámetros Generales

1 Parámetros Generales | **2 Otras Configuraciones** | **3 Configuraciones por U**

Generación Automática

<input checked="" type="checkbox"/> Generación Referencia Automática	<input checked="" type="checkbox"/> Referencia por Patente-Aduana
<input checked="" type="checkbox"/> Generación Pedimento Automática	<input checked="" type="checkbox"/> Pedimento por Patente-Aduana
<input type="checkbox"/> Sagarpa	<input checked="" type="checkbox"/> Aviso de Cruce
<input checked="" type="checkbox"/> Relación de Documentos	<input checked="" type="checkbox"/> Consecutivo PITA

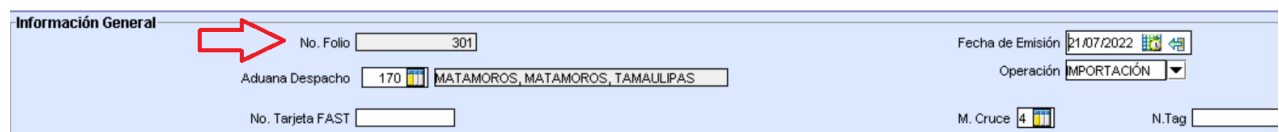
Se configura el consecutivo del folio a generar, en la opción Utilerías – Configurar sistema – Agente Aduanal – Aduanas.



Consecutivo Folios / Pedimentos

Num. Referencia General	<input type="text" value="1"/>
Consecutivo Aviso de Traslado	<input type="text" value="00000001"/>
Aviso de Cruce	<input type="text" value="1"/>

Al guardar el Aviso de cruce, el sistema le generará el número en automático



Información General

No. Folio	<input type="text" value="301"/>	Fecha de Emisión	<input type="text" value="21/07/2022"/>
Aduana Despacho	<input type="text" value="170"/> MATAMOROS, MATAMOROS, TAMAULIPAS	Operación	<input type="text" value="IMPORTACIÓN"/>
No. Tarjeta FAST	<input type="text"/>	M. Cruce	<input type="text" value="4"/>
		N.Tag	<input type="text"/>

IMPRESIÓN DE AVISO DE CRUCE

En el listado principal, se elige el aviso a imprimir y el sistema habilita el botón de impresión, se puede imprimir un aviso de cruce sin haberlo enviado a la ANAM, para este caso se genera la impresión sin QR; pero si ya fue enviado se imprimirá con el QR.

Aviso de Cruce


Año: Seleccione ☐ Mes anterior ☐ Mes actual ☐ Semana actual ☒ Dia actual

Referencia	No Folio	Aduana	Fecha	Tipo	Modalidad	Tag	Gafete	Fast Id	Tipo	Folio AVC
15979	164	17	28/07/2022	Importación	VEHICUL...	ANAM123...	SAT14AS1...	54987979...	1	
15978	163	17	28/07/2...	Importa...	VIRTUAL	ANAM1S...		54867978	5	AVC172...
15976	6172712	17	28/07/2022	Exportación	VEHICUL...	1212	gafete	125125152	5	
15975	4142142	17	28/07/2022	Exportación	VEHICUL...	1212	gafete	126126162	1	

Imprimir

No. De Copias:

☐ Impresión directa
☒ Impresión formato en Acrobat

FOLIO AVISO DE CRUCE		FECHA DE EMISIÓN
AVC17280720220000000016		28/07/2022, 17:49:12
ADUANA	TIPO OPERACIÓN	TIPO DE DOCUMENTO
17	IMPORTACIÓN	Cuaderno ATA
MATAMOROS	MODALIDAD DE CRUCE	TAS-GAFETE UNICO
	VIRTUAL	ANAM1S234567851478523632
CONTENEDOR-CAJA	CARGADORS	
INFORMACIÓN DEL TIPO DE DOCUMENTO		
ITICUADESINO1-BRA		
FOLIO FISCAL DEL OFDI CON COMPLEMENTO CARTA PORTE		
DATOS ADICIONALES		CODIGO BIDIMENSIONAL QR
		

FOLIO DE VALIDACIÓN DE LA ASIGNA

77qNfRm+yz2QpRXXjA3DCEtLmZT68uAaC4DLuPld+GtpvLx0dAFepVFD03yChK5FoF09VHUmgNvPH+371
 Ce1dIgyUHQH0pB0dWgKToTyJmSULd0auUPa5+bZpOLppVKJ0w9BMoGROJgUo+XmnoUHuY08yY0TGD0mEz
 WDDW4Ww985gYCY5762dE0dH4DOP3Vgm3H5D2EIm3YhK5X0aX0q38C900PhmPto7bSYTSRuIF8gXuk
 3VqRQ3A7CUQ0G3TbO7X0Q0y+azmZU0dM4rthwQ7HANLz7XG39eH6XZfaw

DE CONFORMIDAD CON LO DISPUESTO EN LOS ARTICULOS 36,30 A 37,37 A 34,34 A 37,1 DEL PRAGMATO DE LA LEY
 ADUANERA, DECLARO BAJO PROTESTA DE DECIR VERDAD, LA EXACTITUD Y VERACIDAD DE LA INFORMACIÓN Y DATOS
 SUMINISTRADOS.

La fecha y hora de emisión corresponde a la hora dentro del país.